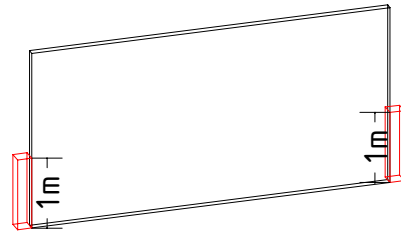
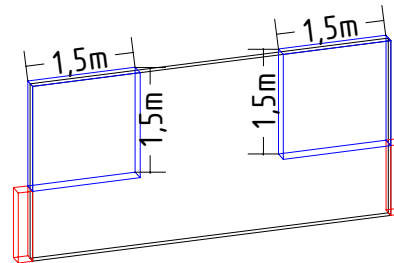


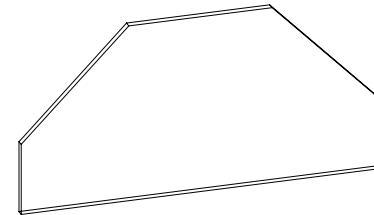
Zeichne deine Wand
In diesem Fall soll es ein
Giebel sein.



Zeichne nun 2 Quader rechts
und links daneben.
Die höhe der roten Quader
ergibt die Drenpelhöhe



Zeichne nun erneut 2 Quader
ein. Damit legst du die Neigung
fest. Sie haben eine seitenlänge
von 1,5m x 1,5m. Daraus ergibt
eine DN von 45°



Nun führe den Befehl 3D Querschnitt aus.
Lösche anschließend alle nicht mehr
benötigten Teile.